

Приложение 2

к правилам участия в заключительном этапе Олимпиады в онлайн формате с использованием системы удаленного наблюдения и контроля ProctorEdu

Инструкция по отключению блокировки файлов cookies

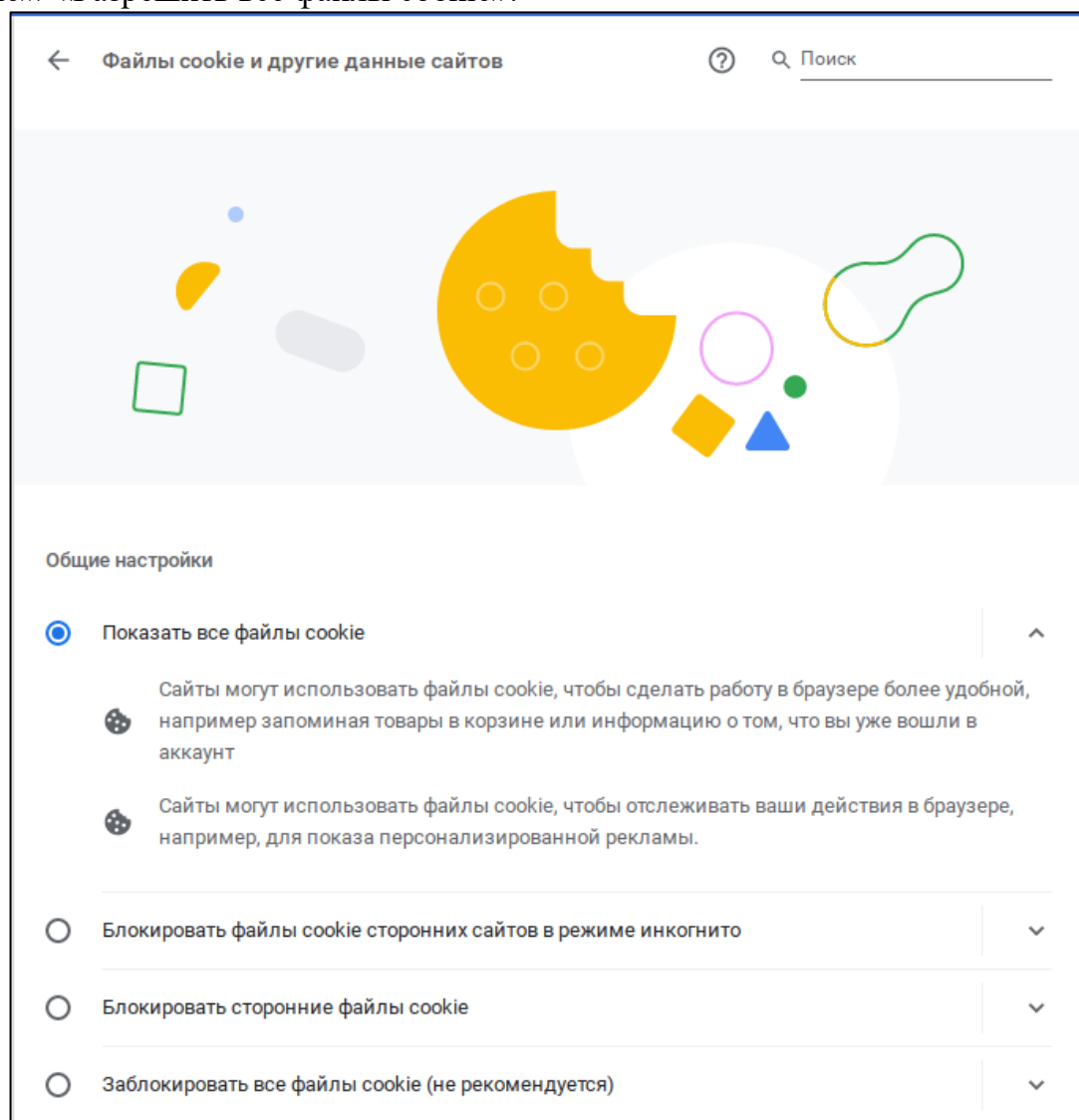
В случае возникновения проблем незамедлительно обращайтесь в техническую поддержку helpexam@hse.ru

Google Chrome

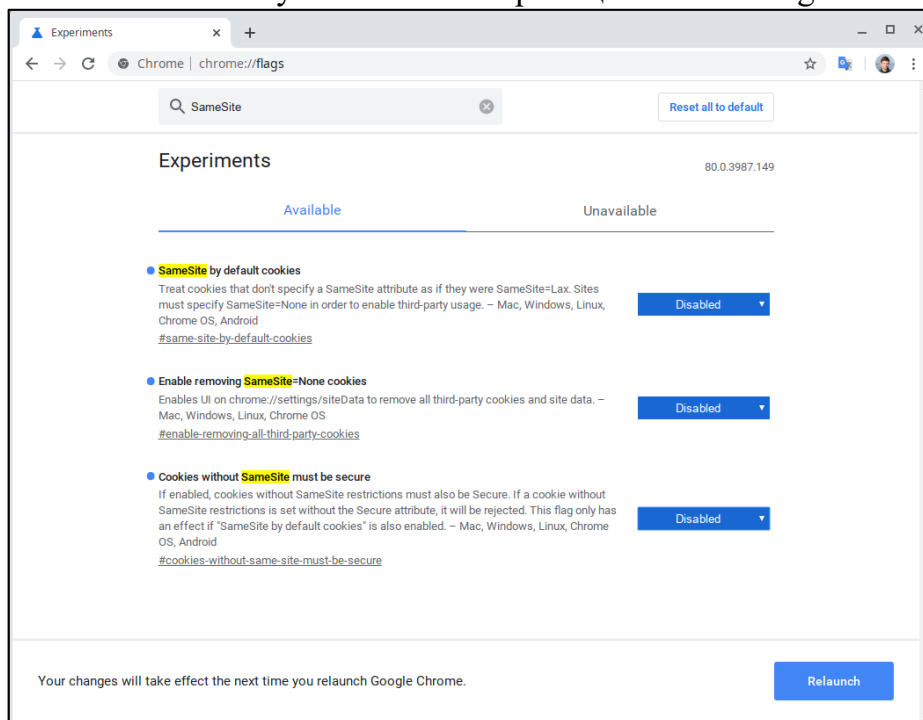
В браузере не должны блокироваться файлы cookies сторонних сайтов.

Выберите следующие опции: «Настройки» → «Конфиденциальность и безопасность» → «Файлы cookie и другие данные сайтов» или введите «chrome://settings/cookies» в строку адреса.

Убедитесь, что на открывшейся странице выбран пункт «Показать все файлы cookie»/ «Разрешить все файлы cookie»:

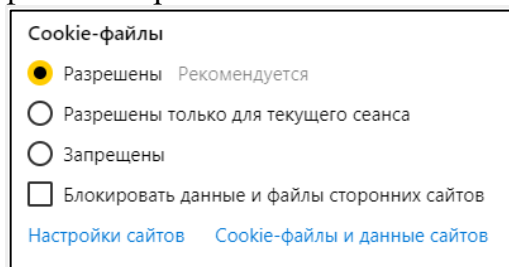


Иногда система тестирования может не добавлять флаги «SameSite=None» и «Secure» при установке cookie, в этом случае может возникнуть ошибка. Данное [требование появилось в Chrome начиная версии 80](#). Для таких случаев можно в браузере отключить политику SameSite на странице <chrome://flags/>:



Яндекс.Браузер

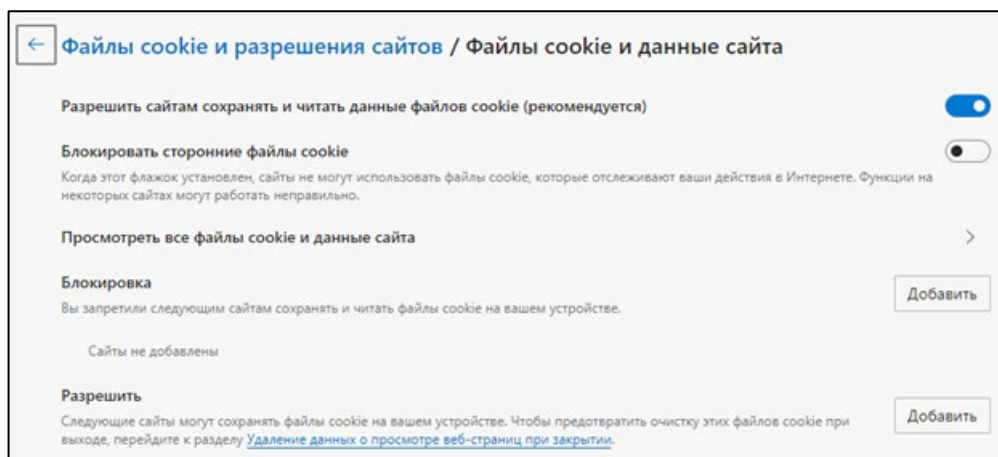
Перейдите на страницу «<browser://settings/content>» и прокрутите её вниз до блока «Cookie-файлы», выберите опцию «Разрешены» и уберите галочку в пункте «Блокировать данные и файлы сторонних сайтов»:



Microsoft Edge:

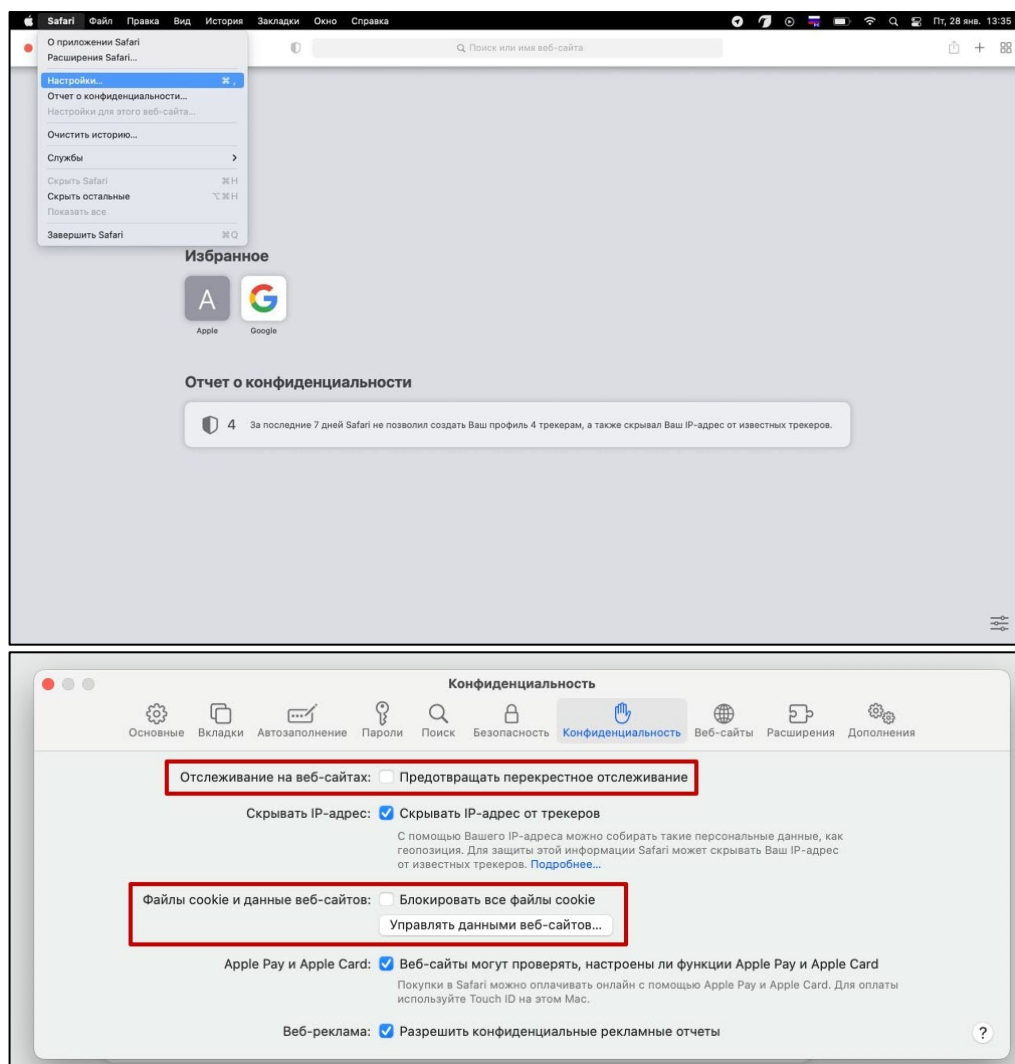
Перейдите на страницу «<edge://settings/content>» в раздел «Файлы cookie и разрешения сайтов» и включите функцию «Разрешить сайтам сохранять и читать данные файлов cookie»:

Правила участия в заключительном этапе Олимпиады



Safari

Перейдите в настройки браузера, выберите раздел «Конфиденциальность», затем уберите галочку в строке «Файлы cookie и данные веб-сайтов» или выберите опцию «Разрешать всегда». Убедитесь, что «Отслеживание на веб-сайтах» выключено.



Прочее

Технические проблемы могут возникать из-за некоторых расширений браузера, например [Betternet Unlimited Free VPN Proxy](#) или блокировщика рекламы [AdBlock](#). Следует попробовать отключить все сторонние расширения. В браузере Chrome это можно сделать на странице «chrome://extensions/», которую можно открыть через «Меню» → «Дополнительные инструменты» → «Расширения».

Тестирующая система может запрещать открывать себя в IFRAME, если в запросе передается заголовок «X-Frame-Options». Можно обойти этот запрет, установив расширение [Ignore X-Frame headers](#).